
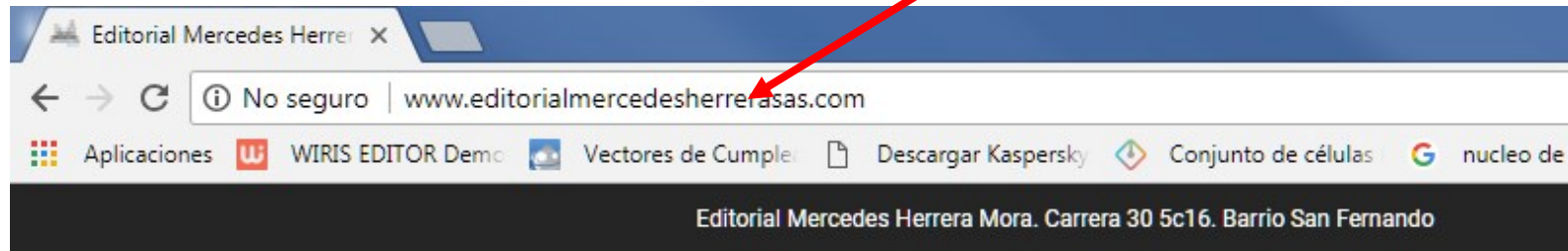





Proceso de ingreso a plataforma. Estudiante

1. Digitamos en la barra de direcciones del navegador lo siguiente www.editorialmercedesherrerasas.com





2. bajamos y en la parte derecha encontraremos un link de logeo o de ingreso hay digitamos el código que se le ha sido entregado a cada estudiante.



INGRESAR A LA PLATAFORMA
ACADÉMICA

Usuario

Contraseña

INGRESAR

Recuperar Contraseña

Se digita la contraseña que se le asignó al
estudiante

Se digita el usuario que se le
asignó al estudiante



3. Ingreso de Estudiantes

1. Grado

2. Asignaturas

3. Nombre del estudiante

Indica el grado al que pertenece el estudiante.

4. Ventana agenda

5. Manú

6. Actividades pendientes

7. Bandeja de mensajes

Ayuda y notificaciones – en esta pestaña se puede observar las notificaciones de las actividades y mensajes

En esta pestaña se encuentra el perfil de cada estudiante donde se puede editar:

- Contraseña
- Nombre, apellido
- Correo

The screenshot shows the mhmm portal interface. At the top, there's a header with the mhmm logo and 'Grupo: 7.1'. Below this, a sidebar on the left contains navigation links: Inicio, Recursos, Actividades, Libros, Calificaciones, Modulo de Seguimiento, and Agenda. The main content area displays a list of subjects under 'Cátedra De La Paz y Convivencia', including Biología, Ciencias Sociales, Competencias Lectoras, Convivencia Social, Educación Estética Artes, Educación Estética Danza, Educación Estética Música, Educación Física Recreación y Deportes, Educación Religiosa y Moral, Etica, Filosofía, Física, Idioma Extranjero Ingles, Lengua Castellana, Matemáticas, Matemáticas CLASF, Proyectos, and Pruebas. On the right, there's a calendar view showing dates and locations. At the bottom, there's a notification area with a list of messages and a user profile dropdown menu showing 'Prueba Hernan', 'Perfil de usuario', and 'Salir'.

Enviado por:	Asunto:
Edwin Velasco Gomez	INFORMACIÓN IMPORTANTE
Hector Fabio Aguilera	Concepto de Ecuación para estud
Miguel Ángel Navarro Álvarez	CONVENIO OETH - BANCO AV V
Alba Carmona	Ser Disciplinado
Miguel Ángel Navarro Álvarez	Circular de Cadena
Alba Carmona	ESCUELA DE PADRES
Miguel Ángel Navarro Álvarez	: BENEFICIO EN COSTOS DE M
Hernán Dario Herrera Sanchez	Prueba de Envío masivo
Francisco Javier Grajales Ospina	ESCUELA DEPORTIVA
Miguel Ángel Navarro Álvarez	ESCUELA DE DEPORTE

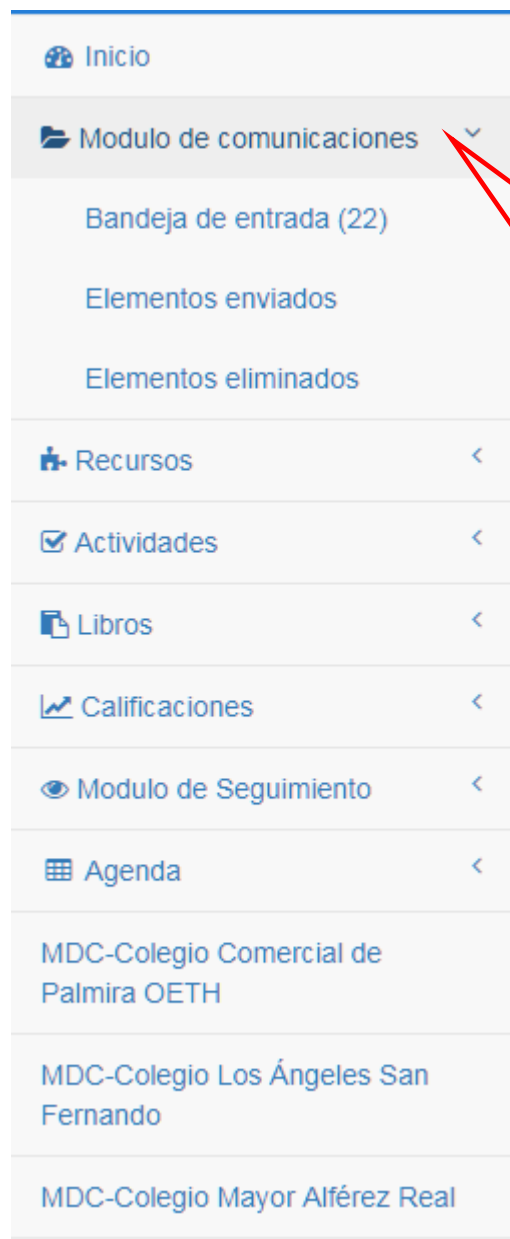
Fecha Hora:	
2018-04-27 11:07:49	Leer
2018-04-27 10:00:00	Leer
2018-04-27 09:34:15	Leer
2018-04-12 08:21:44	Leer
2018-03-22 19:04:47	Leer
2018-03-12 10:19:39	Leer
2018-02-26 17:28:35	Leer
2018-02-19 11:30:08	Leer
2018-02-13 10:05:03	Leer
2018-02-12 07:31:08	Leer



En esta pestaña se encuentran todas las asignaturas que el estudiante ve en el transcurso del año electivo



Módulo de comunicaciones



Módulo de comunicaciones:

En este encontramos tres menús más que son.

- **Bandeja de entrada:** Estas pestañas se encuentran todas las comunicaciones que han sido enviadas a nuestro usuario por parte de otros usuarios.
- **Elementos enviados:** Es esta quedan guardados todos los comunicados que se han enviado desde el usuario.
- **Elementos eliminados:** En esta quedan los comunicados que se han eliminado del usuario.

Nota:

Al correo que se ha registrado al momento de crear el usuario será aquel donde lleguen las notificaciones de que hay un pendiente en la plataforma



Bandeja de entrada

Enviado por

Asunto

Fecha y hora

Bandeja de Entrada (Nuevo mensaje | Eliminar todos)

Mostrar 10 registros

Buscar

Enviado por:	Asunto:	Fecha Hora:	
Edwin Velasco Gomez	INFORMACIÓN IMPORTANTE	2018-04-27 11:07:49	Leer
Hector Fabio Aguilera	Concepto de Ecuación para estudiar - Cuarto período	2018-04-27 10:28:08	Leer
Miguel Ángel Navarro Álvarez	CONVENIO OETH - BANCO AV VILLAS	2018-04-23 20:24:15	Leer
Alba Carmona	Ser Disciplinado	2018-04-12 00:24:44	Leer

Elementos enviados:

Asunto

Fecha y hora

Elementos eliminados:

Fecha y hora

Elementos enviados (Nuevo mensaje)

Enviado por

Asunto

Aplico mi saber	2018-04-18 10:39:37	Ver
Prueba	2018-04-18 10:25:01	Ver
Taller castellano	2018-04-13 22:15:47	Ver
Taller castellano	2018-04-13 22:15:36	Ver
Taller	2018-03-27 12:44:42	Ver



Elementos eliminados ([Nuevo mensaje](#) | [Vaciar todo](#))

Liz Alejandra Garcia González	INFORMACIÓN RELEVANTE	2018-04-27 07:39:27	Ver
Mauricio Gómez González	Ayudemos a los niños con cáncer	2018-04-20 08:54:26	Ver
Mauricio Gómez González	Invitación a la Conferencia: INTERNET SANO	2018-04-18 12:59:01	Ver
Jimmy Smith Sabogal González	Final del tercer periodo	2018-04-18 08:18:16	Ver

Envío de mensajes

Bandeja de Entrada ([Nuevo mensaje](#) | [Eliminar todos](#))

Ingresamos a la pestaña de nuevo mensaje dándoles un clic



([atras](#)) Nuevo mensaje

Asunto

Edite aquí el mensaje

File Edit Insert View Format Table Tools

Formats B I [List Bulleted] [List Numbered] [List Task] [List Section]

Archivo adjunto

Cargar archivo "5 megas maximos", para subir más de un archivo por favor hacerlo en una carpeta comprimida.

Seleccionar archivo Ningun archivo seleccionado

Opcion 1 ☒ Bachillerato

Opcion 2 ☐ Profesor ☐ Administrador

Opcion 3 ☐ Buscar

Terminar

Enviar

Seleccionamos a quien va ser dirigido el comunicado.

Opción 1: Bachillerato – está siempre activa para el usuario

Opción 2: Esta nos permite seleccionar dos usuarios, **profesor** o **administrador**.

Opción 3: Buscar está en la que permite identificar a que usuaria va dirigido.



Opción 3 - Buscar

www.editorialmercedesherrerasas.com dice

Ingrese el documento,nombre o asignatura del profesor

En el momento que seleccionamos **Opción 3. Buscar** nos va a mostrar esta ventana donde nos pregunta nombre del docente a quien le vamos a enviar el comunicado, en el espacio se digita el nombre del docente si lo conoces presiona el botón **cancelar**, hay nos enseñar los docentes que dictan clase es este grado.

Opcion 2 ☐ Profesor ☐ Administrador
Opcion 3 ☒ Buscar


Foto



Nombres	Apellidos	Asignatura	S
Amparo	Osorio Castro	Química	<input type="checkbox"/>

Envió



	Sergio Alejandro	Rosales Navarro	Cátedra De La Paz y Convivencia	<input checked="" type="checkbox"/>
---	---------------------	-----------------	---------------------------------	-------------------------------------

Al momento de ya ubicar al docente o administrativo a quien va dirigido el comunicado. En la parte derecha ubicamos un cuadro de color gris al que debemos darle un clic y que quede con el chulito como se ve en la imagen.

Terminar Enviar

www.editorialmercedesherrerasas.com dice

Esta seguro(a) de guardar

Aceptar Cancelar

Al momento de ya tener todo completo todo el proceso, presionamos el botón de enviar, al instante te muestra un mensaje confirmándote al cual debemos presionar aceptar. El sistema nos confirmara que el registro ha sido guardado.



www.editorialmercedesherrerassas.com/editorial/alumno.php#

DR Demo Vectores de Cumple Descargar Kaspersky Conjunto de células

www.editorialmercedesherrerassas.com dice

Registro guardado

Aceptar

(atras) Nuevo mensaje

Asunto

fgh

Edite aqui el mensaje

File Edit Insert View Format Table Tools

Formats B I [List of icons]

fgh

p

Words: 1




Cargar archivo "5 megas maximos", para subir mas de un archivo por favor hacerlo en una carpeta comprimida.

Seleccionar archivo Ningún archi...seleccionado

Opcion 1 ☒ Bachillerato

Opcion 2 ☒ Profesor / Administrador

Opcion 3 ☒ Buscar

Foto	Nombres	Apellidos	Asignatura	S
	PRUEBA	DOCENTE	Etica	<input type="checkbox"/>
	PRUEBA	DOCENTE	Pruebas	<input type="checkbox"/>
	PRUEBA	DOCENTE	Biologia	<input checked="" type="checkbox"/>

Terminar

Enviar enviando...

Ya al ver terminado todo el proceso de envió, presionamos el botón terminar.



Módulo Recursos

Grupo: 7.2 **Biología**

Inicio

Modulo de comunicaciones

Recursos

Digitales

Multimedia

Actividades

Libros

Calificaciones

Modulo de Seguimiento

Agenda

MDC-Colegio Comercial de Palmira OETH

MDC-Colegio Los Ángeles San Fernando

MDC-Colegio Mayor Alférez Real

Bienvenido Prueba Hernan

Recursos

Documentos Word

Nombre Recurso	
PPP	Ver

Documentos Excel

Nombre Recurso	
----------------	--

Documentos Power Point

Nombre Recurso	
----------------	--

Documentos PDF

Nombre Recurso	
----------------	--

Link de Videos

Nombre Recurso	
----------------	--

Link páginas Web

Nombre Recurso	
hgrhdgh	Ver

Audios MP3

Nombre Recurso	
----------------	--

El módulo de recursos, es aquel donde los docentes dejan archivos informativos, de repaso en diferentes formatos; como Word, Excel, Pdf, etc. **Nota.** Este módulo siempre debe de estar con su respectiva asignatura para que nos muestre la información.



Módulo Actividades de Seguimiento


1. Debemos seleccionar la asignatura a la cual se va a trabajar la actividad de seguimiento.
2. Seleccionamos en el menú derecha donde dice **actividades**.
3. Veremos el menú seleccionamos donde dice actividades de seguimiento

Actividades de seguimiento

Actividades de seguimiento
pendientes 7

Actividades de recuperacion

Nota. Este módulo siempre debe estar seleccionada la asignatura para que muestre la información de esta actividad.

Grupo: 9.2 Física

Inicio

Modulo de comunicaciones

Recursos

Actividades

- Actividades de seguimiento
- Actividades de seguimiento pendientes 27
- Actividades de recuperacion

Libros

Calificaciones

Modulo de Seguimiento

Agenda

MDC-Colegio Comercial de Palmira OETH

MDC-Colegio Los Ángeles San Fernando

MDC-Colegio Mayor Alférez Real

Bienvenido Laura Acosta Buitrago

Actividades de seguimiento

Actividades para descargar

#	Nombre Actividad	Fecha y Hora Inicio	
1	TALLER LEYES DE NEWTON	2018-04-25 19:00	Ver
2	TALLER SOBRE CAIDA LIBRE	2018-04-06 17:00	Ver
3	Caida Libre	2018-03-07 11:00	Ver
4	TALLER I: CINEMÁTICA	2017-11-29 12:30	Ver

Actividades en línea

#	Nombre Actividad	Fecha y Hora Inicio	
---	------------------	---------------------	--



Actividades pendientes

#	Materia	Nombre Actividad	Fecha y Hora Inicio	Ver Actividad
1	Biología	prueba	2017-10-20 07:00	Ver
2	Biología	Prueba 2 palmira	2017-10-28 08:00	Ver
3	Biología	prueba biologia	2017-10-28 08:00	Ver
4	Biología	prueba 2	2017-11-03 07:00	Ver
5	Biología	rerer	2018-02-02 07:00	Ver
6	Biología	Pratica No. 2	2018-02-02 07:00	Ver
7	Biología	d	2018-02-26 09:00	Ver
8	Biología	Prueba Docente	2018-05-09 07:00	Ver

4. En la tabla de color rojo que identifica las **actividades pendientes**, esta todas las actividades que están asignadas por cada materia.

5. Presionamos el botón que dice ver, este nos dejara ver el cuerpo de la actividad.



Actividad de seguimiento

Actividad Descargar

Nombre de la actividad
Prueba Docente

Fecha y hora de inicio:	2018-05-09 07:00
Fecha y hora de entrega:	2018-05-20 19:00
Tiempo de desarrollo:	11 Días

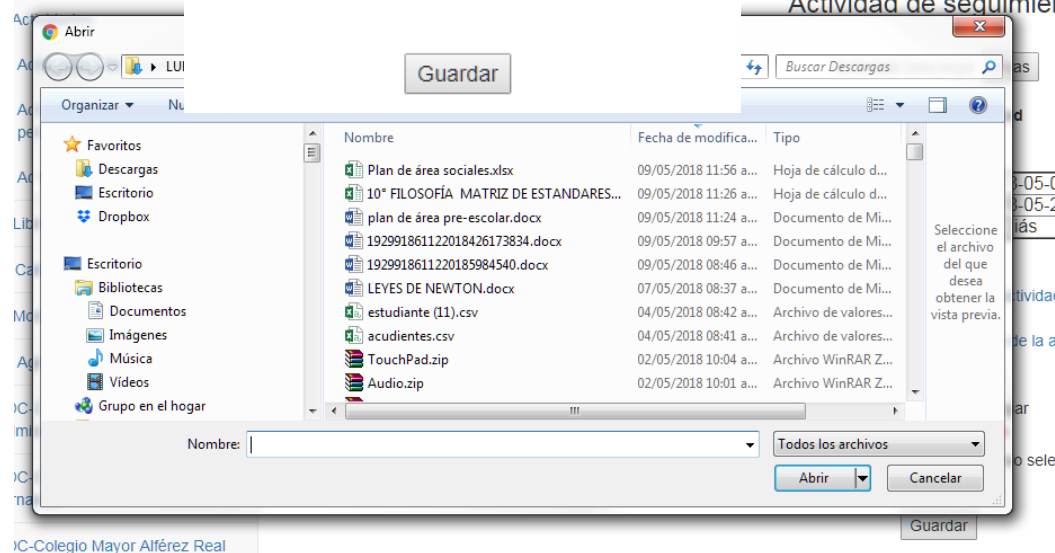
[Ocultar / Ver cuerpo de la actividad](#)

[Clic aqui para descargar el archivo de la actividad](#)

Cargar archivo a entregar

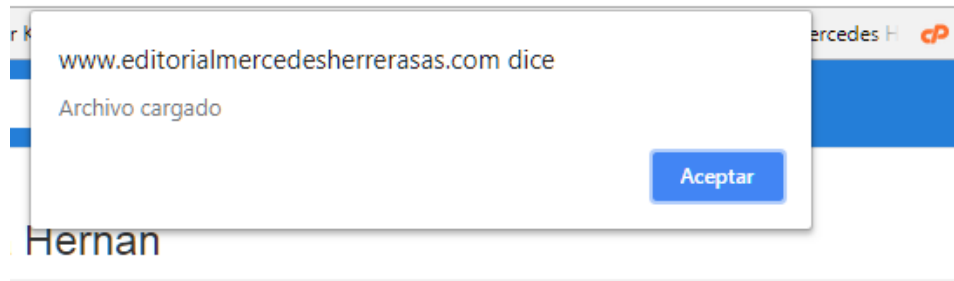
5 Megs maximos

Ningún archivo seleccionado



6. Aquí se encuentra el cuerpo de la actividad de seguimiento la cual nos informa, nombre, fecha y hora de inicio, fecha y hora de entrega, tiempo a desarrollar, archivo de la actividad, y proceso de entrega de actividad.

7. Proceso de entrega de actividad – Ya teniendo el archivo de la actividad procesado y terminado, guardado el equipo; se presiona el botón que dice seleccionar archivo. Abrirá una ventana en la que se debe ubicar el archivo ya procesado y presionamos abrir.



Actividad de seguimiento

Actividad Descargar

Nombre de la actividad
Prueba Docente

Fecha y hora de inicio:	2018-05-09 07:00
Fecha y hora de entrega:	2018-05-20 19:00
Tiempo de desarrollo:	11 Días

[Ocultar / Ver cuerpo de la actividad](#)

[Clic aqui para descargar el archivo de la actividad](#)

Cargar archivo a entregar

5 Megas maximos

LEYES DE NEWTON.docx

Cargando...

8. Nos confirmara que el archivo ha sido cargado – presionamos **aceptar**, debemos esperar que salga La ventana confirmado para que así quede bien cargado porque si no esperamos, el archivo no cargara y al momento que el docente lo revise la actividad no tendrá ningún archivo para calificar.



Actividad de seguimiento

Actividad Descargar

Nombre de la actividad
Prueba Docente

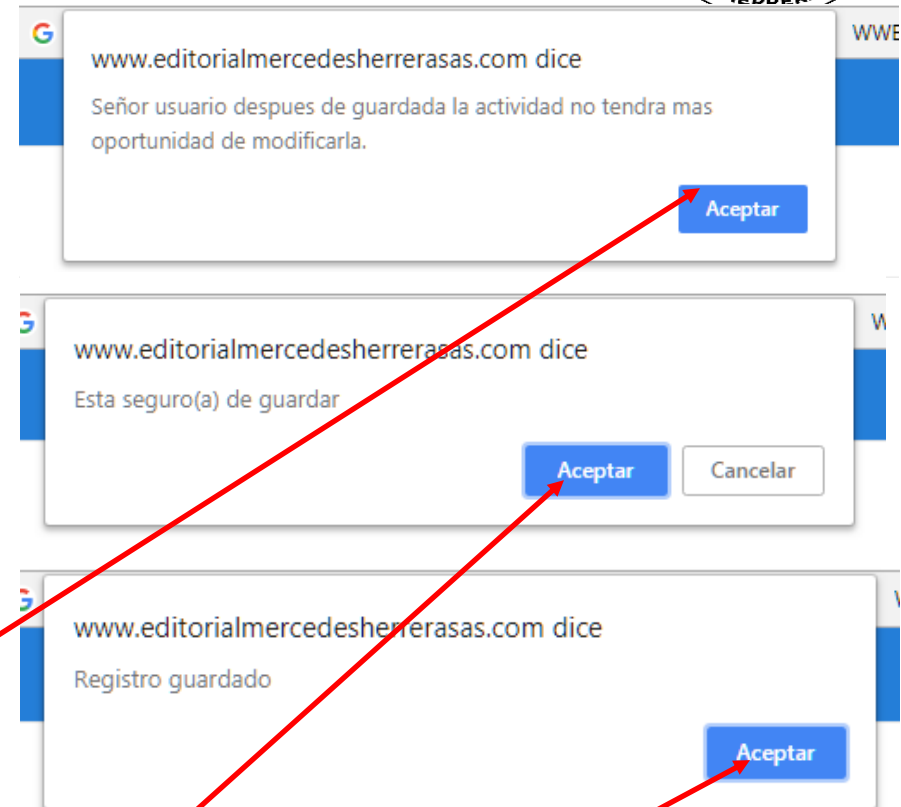
Fecha y hora de inicio:	2018-05-09 07:00
Fecha y hora de entrega:	2018-05-20 19:00
Tiempo de desarrollo:	11 Días

[Ocultar / Ver cuerpo de la actividad](#)

[Clic aqui para descargar el archivo de la actividad](#)

Cargar archivo a entregar
5 Megas maximos

Actividad 1 Ingles.docx



9. Con el archivo ya cargado, presionamos **Guardar**, al instante nos enseñará una ventana la cual informa que la actividad será guardada y no tendrá otra oportunidad de modificar, debemos presionar **aceptar**; nos preguntará está seguro de guardar, presiona **Aceptar** y por ultimo nos informa que el registro guardado, al cual presionamos **aceptar**; estos pasos son muy importantes al momento de presentar la actividad, ya que al mensaje que no se le de aceptar nos podría cancelar la actividad.



Módulo Libros

Logo: mhun editorial

Grupo: 7.2 Biología

Inicio

Modulo de comunicaciones

Recursos

Actividades

Libros

Ver

Calificaciones

Modulo de Seguimiento

Agenda

MDC-Colegio Comercial de Palmira OETH

MDC-Colegio Los Angeles San Fernando

MDC-Colegio Mayor Alferez Rey

Bienvenido Prueba Hernan

Biblioteca

Libros

Nombre	
Biología	Ver

Unidades


Nombre Libro	Unidad	
Biología	unidad1	Ver
Biología	unidad2	Ver
Biología	unidad3	Ver
Biología	unidad4	Ver

10. Para ver los textos que se encuentran en la plataforma se debe realizar los siguientes pasos:

1. Se selecciona en la parte superior la **asignatura** la cual se va a ver el texto.
2. En el menú de la izquierda ubicamos donde está el nombre de **libros** y damos un clic.
3. Presionamos ver, nos cargara en la pantalla central el nombre del libro que deseamos ver, No lo desglosara en **Libro** o **unidades**.
4. Para ver cada libro solo presionamos a la opción donde dice ver, de inmediato me abrirá el libro.



Calificaciones



Grupo: 7.2 Biología

Inicio

Modulo de comunicaciones

Recursos

Actividades

Libros

Calificaciones

Seguimiento

Recuperacion

Modulo de Seguimiento

Agenda

MDC-Colegio Comercial de Palmira OETH


MDC-Colegio Los Angeles San

Bienvenido Prueba Hernan

Calificaciones

Seguimiento

Número de actividades realizadas 16

Foto	Nombres y Apellidos	Nota					
	Prueba Hernan	4.3	4.3	4.3	3.3	4.0	4.5

11. Nos ubicamos en la parte superior en la asignatura a la cual vamos a revisar, luego en el menú del lado derecho damos un clic en calificaciones, nos despliega dos opciones, se selecciona la cual se va a verifica las calificaciones de las actividades que se han presentado.